



链滴

docker 部署 solo 无法访问

作者: [KaloSora](#)

原文链接: <https://ld246.com/article/1630311004464>

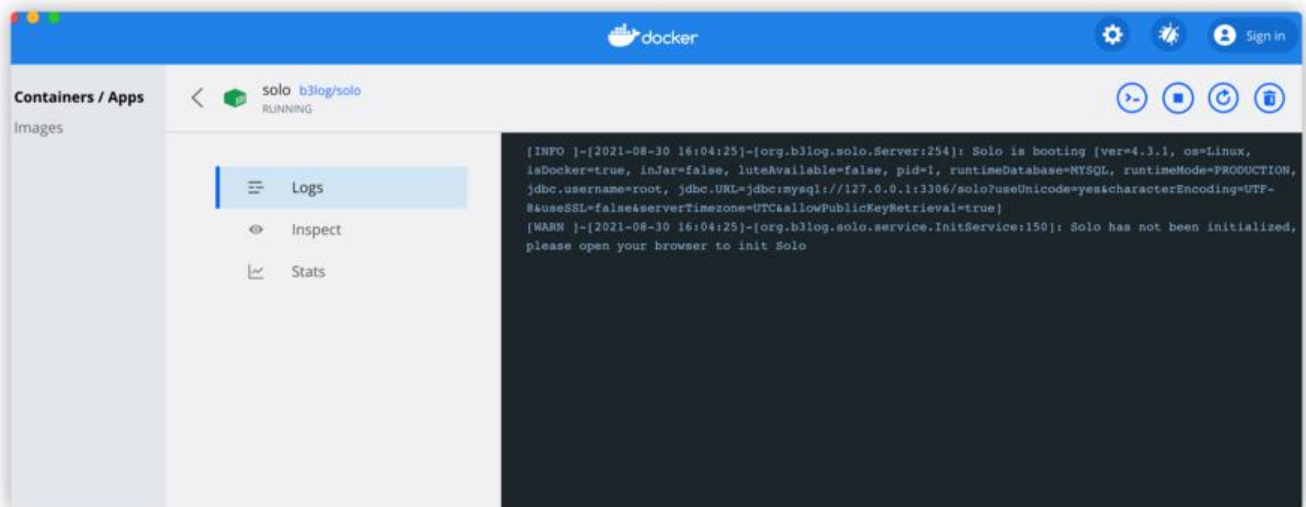
来源网站: [链滴](#)

许可协议: [署名-相同方式共享 4.0 国际 \(CC BY-SA 4.0\)](#)

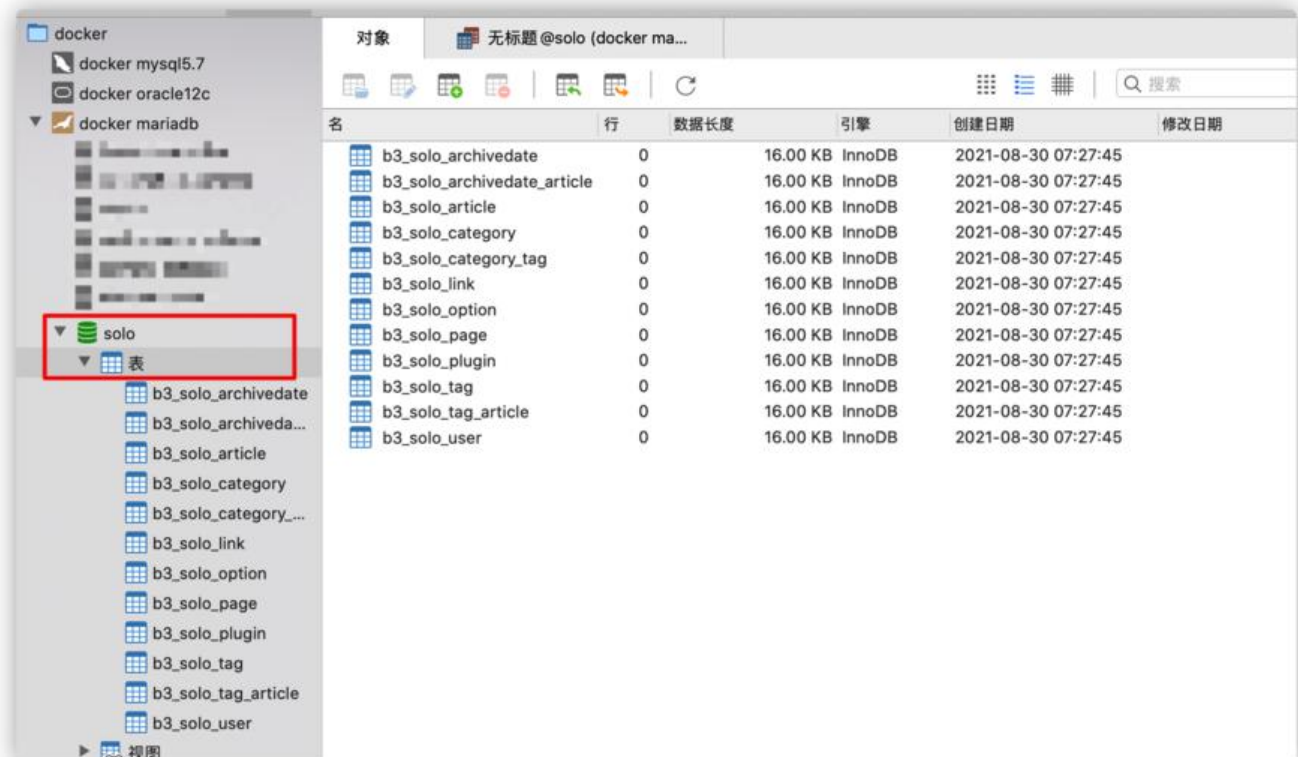
docker命令：

```
docker run --detach --name solo --network=host \
  --env RUNTIME_DB="MYSQL" \
  --env JDBC_USERNAME="root" \
  --env JDBC_PASSWORD="root" \
  --env JDBC_DRIVER="com.mysql.cj.jdbc.Driver" \
  --env JDBC_URL="jdbc:mysql://127.0.0.1:3306/solo?useUnicode=yes&characterEncoding=
UTF-8&useSSL=false&serverTimezone=UTC&allowPublicKeyRetrieval=true" \
  b3log/solo --listen_port=8080 --server_scheme=http --server_host=localhost --server_por
=
```

部署完毕后的状态：

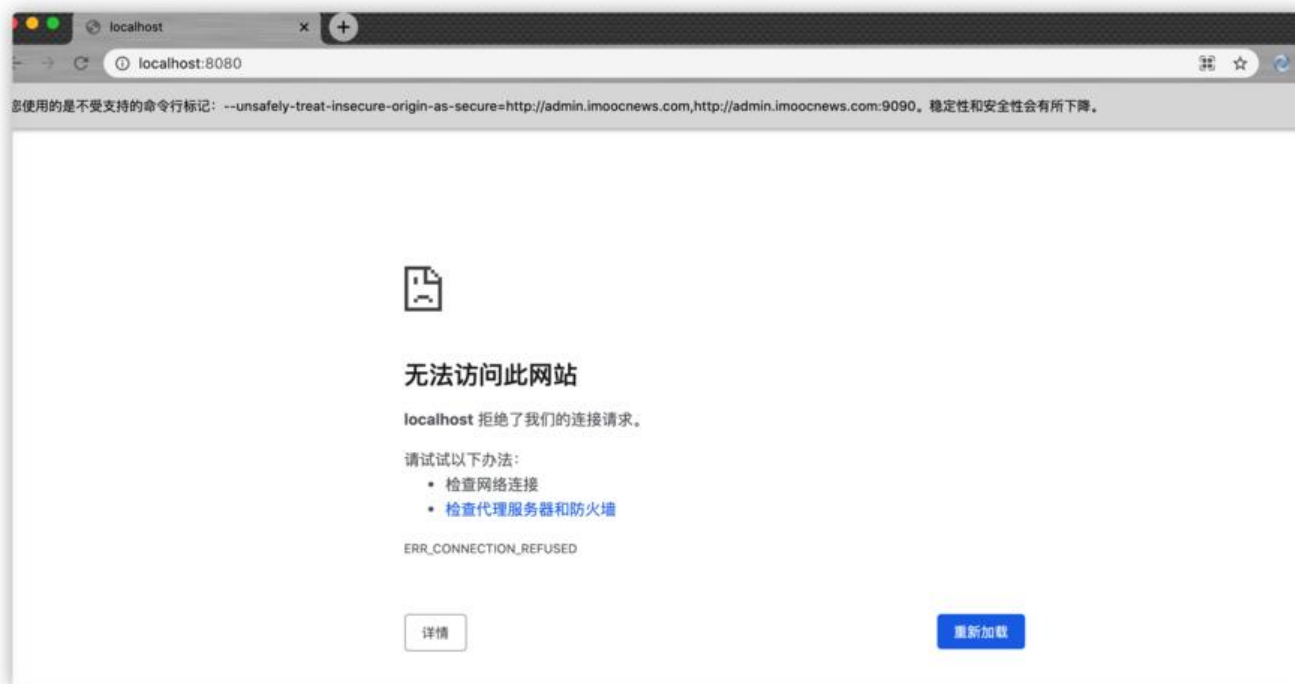


此时可以看到数据表已经自动生成了



原文链接：[docker 部署 solo 无法访问](#)

localhost:8080无法访问



有没有大神可以指点一下...